

CHAIRS

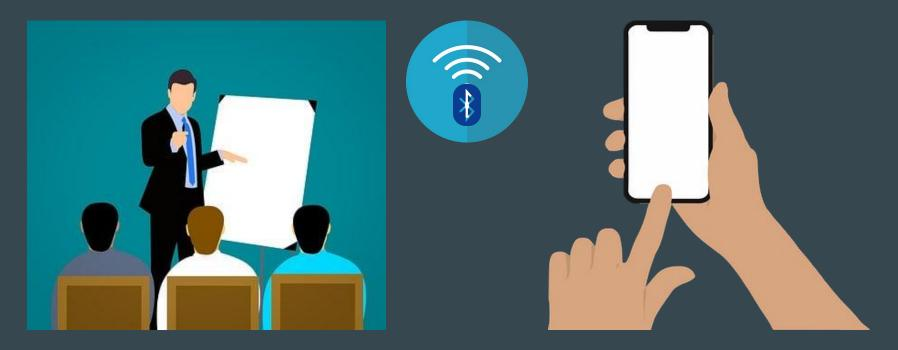
Dash - Julian - Martina - Nicolò

Ever spent hours sitting in a room?

Make them count!



Beacon-integrating software for time tracking in a specific area.



Possible Scenarios







How does it work?

Beacons

Bluetooth Low EnergyURL signal



Two Interfaces to interact with the Beacon

User

 Custom and detailed analytics
 Exciting gamification opportunity

Master

General overview analytics
 Users' privacy preserving dashboard

Gamification Opportunities





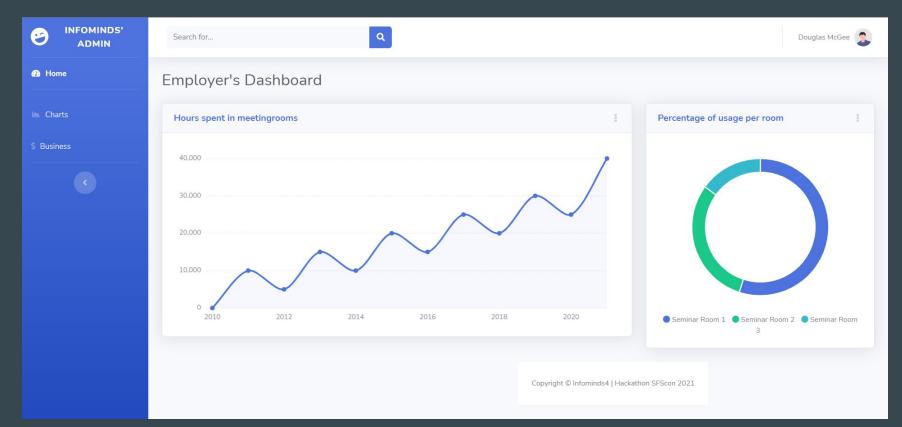
Mobile App



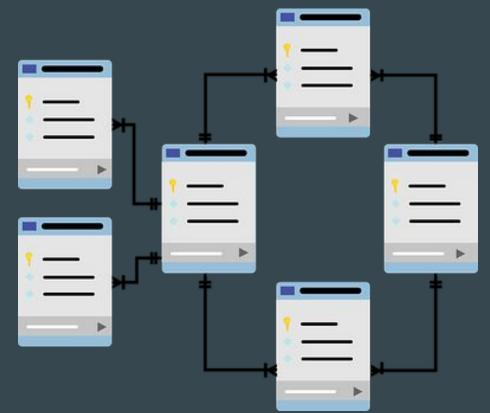
7

	Room:	Time:
	Seminar 1 NOI Techpark Alto Adige	3h 24m
	NOISE NOI Techpark Alto Adige	1d 2h 38m
	Noisteria Café e Restaurant	43m
	Break room Infominds SPA/AG	2h 46m
	Office Infominds SPA/AG	6d 8h 25m
具	Waiting room Anagrafe di Bolzano	1h 8m

Web Dashboard



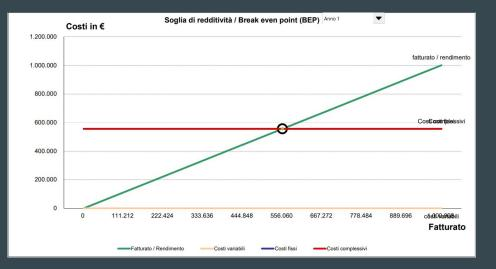
Database Infrastructure



Database Infrastructure

MariaDB [chairs]> ++		Rooms;			rs]> describe 						
l beacon_id l	room_name			Field	Туре	Null	Key I	Default I	I Extra I		
++ 75304674CPTiwC 7GT04674CPT395	Seminar 1 I			l beacon_id room_name	varchar(100) varchar(100)	I NO I I NO I	PRI I	NULL I NULL I			
ABT04674CPT123 BS304670CPTiwC				2 rows in set		++	+				
++ 4 rows in set (0.0					rs]> describe						
		Eventer		Field	+ Туре	I Null	l Key	l Default	l Extra		
l beacon_id l	event_type	time	length	beacon_id event_type	+ varchar(100) varchar(20) datetime	I NO I NO		I NULL I NULL			
BS304670CPTiwC	getin I	2021-11-13 07:38:08	I NULL I	length	int(11)	I YES		I NULL			
		2021-11-13 07:38:19 2021-11-13 07:38:24		4 rows in set (0.002 sec)							
BS304670CPTiwC BS304670CPTiwC	getin getout	2021-11-13 07:38:50 2021-11-13 07:39:07 2021-11-13 07:39:22	NULL 848586	MariaDB [chai	rs]>						
MariaDB [chairs]>											

Business Plan Draft



More in-depth info on our project page ;)

Conto economico e calcolo della redditività (annuo)										
I valori "fatturato" e "implego di beni/merci" vengono desunti dalla tabella "4. Pianificazione del fatturato".										
Descrizione	Anno	1	Anno	02	Ann	03	Ann	o <mark>4</mark>	Ann	o 5
- Fatturato	672.000	100,0%	700.000	100,0%	800.000	100,0%	800.000	100,0%	800.000	100,0%
 Impiego di beni/merci 										
= Proventi lordi	672.000	100,0%	700.000	100,0%	800.000	100,0%	800.000	100,0%	800.000	100,0%
 Prestazioni di terzi 										
 Provvigioni sul fatturato 										
 Logistica, trasporto, imballaggio 										
 Altri costi variabili 										
Somma costi variabili	1									
 Costi variabili incl. impiego di merci 										
Margine di contribuzione	672.000	100,0%	700.000	100,0%	800.000	100,0%	800.000	100,0%	800.000	100,0%
- Costi del personale	221.760	33,0%	221.760	31,7%	221.760	27,7%	221.760	27,7%	221.760	27,79
 Reddito dell'imprenditore/imprenditrice 						1.1				
Materie prime, sostanze ausiliari, carburanti	33.000	4,9%	33.000	4,7%	33.000	4,1%	33.000	4,1%	33.000	4,19
Investimenti minimi	40.000	6,0%	40.000	5,7%	40.000	5,0%	40.000	5,0%	40.000	5,0%
- Energia / acqua / rifiuti	1.500	0,2%	1.500	0,2%	1.500	0,2%	1.500	0,2%	1.500	0,29
- Spese di riparazione e manutenzione										
- Spese per parco vetture	8.000	1,2%	8.000	1,1%	8.000	1,0%	8.000	1,0%	8.000	1,0%
Assicurazioni	3.000	0,4%	3.000	0.4%	3.000	0,4%	3.000	0,4%	3.000	0,49
- Altri costi aziendali										
- Spese di cancelleria	2.000	0.3%	2.000	0.3%	2.000	0.3%	2.000	0,3%	2.000	0.39
- Posta / telefono / internet	300	0,0%	300	0.0%	300	0.0%	300	0.0%	300	0.0%
- Spese legali e di consulenza	1.500	0.2%	1.500	0.2%	1.500	0.2%	1,500	0.2%	1.500	0,29
- Oneri / contributi / imposte	1.000	0,270	1.000	0,270	1.000	0,210	1.000	0,270	1.000	0,27
- Altre spese amministrative								-		
- Pubblicità / fiere / pubbliche relazioni	100.000	14,9%	60.000	8,6%	40.000	5,0%	80.000	10,0%	30.000	3,8%
- Formazione	100.000	14,070	00.000	0,070	40.000	5,0 %	00.000	10,078	30.000	5,07
- Spese di viaggio e rappresentanza	125.000	18,6%	125.000	17.9%	125.000	15,6%	125.000	15,6%	125.000	15,6%
	125.000	10,0 %	125.000	17,9%	125.000	13,0%	125.000	13,0%	125.000	15,0%
Leasing	18.000	2.7%	18.000	2.6%	18.000	2.3%	18.000	2.3%	18.000	2.39
Affitto e locazione	10.000	2,170	10.000	2,076	18.000	2,370	18.000	2,370	10.000	2,37
· · · ·										
	0.000	0.001	0.000	0.50/	5 000	0.70/	0.000	0.00/	0.000	1.00
- Ammortamenti	2.000	0,3%	3.600	0,5%	5.200	0,7%	6.800	0,9%	8.200	1,09
= Risultato lordo (EBIT)	115.940	17,3%	182.340	26,0%	300.740	37,6%	259.140	32,4%	307.740	38,5%
+ Interessi attivi										
 Interessi passivi 										
= Risultato prima delle imposte	115.940	17,3%	182.340	26,0%	300.740	37,6%	259.140	32,4%	307.740	38,5%
- Imposte (forfettarie)	54.514	8,1%	85.861	12,3%	141.758	17,7%	122.118	15,3%	145.063	18,19
= Risultato dopo le imposte	61.426	9,1%	96.479	13,8%	158.982	19,9%	137.022	17,1%	162.677	20,3%
Cash flow (semplificato) lordo (EBITDA)	63.426	9,4%	100.079	14,3%	164.182	20,5%	143.822	18,0%	170.877	21,49
Cash flow lordo (interessi esclusi)	63.426	9,4%	100.079	14,3%	164.182	20,5%	143.822	18,0%	170.877	21,49
Break even point (BEP)	556.060	82,7%	517.660	74,0%	499.260	62,4%	540.860	67,6%	492.260	61,5%
BEP dopo risultato finanziario	556.060		517.660		499.260		540.860		492.260	
Simulazione	Variazi	one								
Fatturato										
Impiego di merci										
Fatturato	672.000	100%	700.000	100%	800.000	100%	800.000	100%	800.000	1009
mpiego di merci										
Costi variabili										
Costi fissi	556.060	82,7%	517.660	74,0%	499.260	62,4%	540.860	67,6%	492.260	61,5
Cash Flow (semplificato) lordo (EBITDA)	117.940	17,6%	185.940	26,6%	305.940	38,2%	265.940	33,2%	315.940	39,5
Risultato lordo (EBIT)	115.940	17,3%	182.340	26,0%	300.740	37,6%	259.140	32,4%	307.740	38,5









Chairs Team

SFScon Hackathon 2021